







Klimatyzacja

16 500 PLN



Marka	Suzuki	Model	SX4
Typ nadwozia	Kompakt	Typ paliwa	Benzyna
Importowany	Tak	Rok produkcji	2009
Przebieg	215000	Kolor	Inny kolor
Pojemność skokowa	1490	Moc	99
Skrzynia	Manualna	Napęd	Na przednie koła
Emisja co2	163	Data pierwszej rejestracji	2009-08-28
Liczba miejsc	5	Liczba drzwi	5

-  Elektryczne szyby przednie
-  Lusterka boczne ustawiane elektrycznie
-  Wspomaganie kierownicy
-  ABS
-  Poduszka powietrzna kierowcy
-  Poduszka powietrzna pasażera

Suzuki SX4 z silnikiem benzynowym o pojemności 1490 ccm i mocy 99 km.
Samochód w pełni sprawny technicznie z zadbanym wnętrzem oraz dobrze utrzymanym lakierem.

Podstawowe informacje

Marka Suzuki
Model SX4 S-Cross
Generacja SX4 I
Modyfikacja (Silnik) 1.5 (99 KM)
Początek produkcji 2006 r
Koniec produkcji 2009 r
Architektura agregatu Silnik spalinowy
Typ nadwozia Hatchback
Liczba miejsc 5
Liczba drzwi 5
Wydajność
Typ paliwa Benzyna
Stosunek masy do mocy 12.2 kg/KM, 82.2 KM/tonę
Stosunek masy do Momentu obrotowego 9.1 kg/Nm, 110.4 Nm/tonę
Silnik
Moc 99 KM @ 5900 obr./min.
Moc na litr objętości roboczej 66.4 KM/l
Moment obrotowy 133 Nm @ 4100 obr./min.
98.1 lb.-ft. @ 4100 obr./min.
Układ silnika Z przodu, poprzecznie
Model/Kod silnika M15A
Pojemność silnika 1490 cm³
90.93 cu. in.
Liczba cylindrów 4
Konfiguracja silnika Rzędowy
Średnica cylindrów 78 mm
3.07 in.
Skok tłoka 78 mm
3.07 in.
Stopień sprężania 9.5
Liczba zaworów cylindra 4
Układ wtrysku paliwa Wtrysk wielopunktowy
Aspiracja silnika Silnik wolnossący
Układ rozrządu DOHC
Ilość oleju w silniku 3.9 l
4.12 US qt | 3.43 UK qt
Specyfikacja oleju silnikowego Zaloguj się, aby zobaczyć.
płyn chłodzący 7.7 l
8.14 US qt | 6.78 UK qt
Objętość i waga
Masa własna 1205 kg
2656.57 lbs.
Dopuszczalna masa 1650 kg
3637.63 lbs.
Maksymalne obciążenie 445 kg
981.06 lbs.
Minimalna pojemność bagażnika 270 l
9.53 cu. ft.
Maksymalna pojemność bagażnika 1045 l
36.9 cu. ft.

Zbiornik paliwa 50 l

13.21 US gal | 11 UK gal

Wymiary

Długość 4100 mm

161.42 in.

Szerokość 1730 mm

68.11 in.

Wysokość 1565 mm

61.61 in.

Rozstaw osi 2500 mm

98.43 in.

Rozstaw kół przednich 1500 mm

59.06 in.

Rozstaw kół tylnych 1495 mm

58.86 in.

Minimalna średnica skrętu 10.6 m

34.78 ft.

Układ napędowy, hamulce i zawieszenie

Architektura układu napędowego SSW wprowadza w ruch przednie koła samochodu.

Napęd Napęd na przednie koła

Ilość biegów i rodzaj skrzyni biegów 5 biegów, ręczna skrzynia biegów

Zawieszenie przednie Rozpórkami Sprężyny

Zawieszenie tylne skręt

Hamulce przednie Tarczowe wentylowane

Hamulce tylne Bębnowe

Systemy wspomagające ABS (motoryzacja)

Układ kierowniczy Przekładnia zębatkowa

Rozmiar opon 205/60 R16

Rozmiar felg 16

2006 Suzuki SX4